




次期システム利用の事前準備（スケジュール）




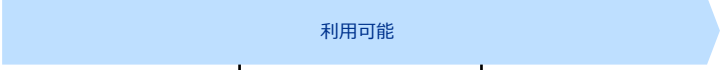
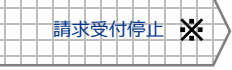

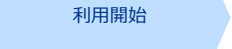



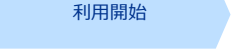



“かながわ自立支援給付費等支払システム（以下、「かながわシステム」という。）”は現在システム更改を行っており、**令和5年5月請求分から新たな“かながわシステム”を稼働することになりました。**

本資料は**次期システム利用に向けた事前準備として、「システム環境設定」および「操作テスト」の作業のご対応をお願いするものです。**

事前に次期システム利用環境を整えていただくことで、システム切替後、スムーズにご利用いただけるよう、システム操作に慣れていただくことを目的としております。

◆ 今後のスケジュール

-  事業所作業
-  システム状況(利用可能)
-  システム状況(利用不可)

		2月	3月	4月	5月
チェックポイント(事業所)		 ID情報等郵便受取	 システム環境設定		★ 5/1 本番稼働開始
			 操作テスト	★ 3/31 操作テスト終了	
現行	(旧)かながわシステム	 利用可能			 請求受付停止 ※
次期	(新)かながわシステム		 ログイン準備		 利用開始
			 データの送信テスト		
	電子請求受付システム (地活事業所のみ)	3/13 送信テスト開始 ★	 ログイン準備	 データの送信テスト	 利用開始
	請求情報作成ツール		 テスト版インストール	★  正式版インストール	 利用開始
			 データの作成テスト	4/10 配布開始予定	

※ システム切替以降は、（旧）かながわシステムでの請求受付はできませんのでご注意ください。

（次ページへ続く）

次期システム利用の事前準備（作業概要①）

◆ システム環境設定（かながわシステム／請求情報作成ツール）

作業概要

- (新)かながわシステムを使用する準備
- 請求情報作成ツールを使用する準備

操作方法 について

【全事業所共通の作業（地域生活支援事業、県・市町村単独事業 共通）】

① **かながわシステムマニュアル（一部のみ）の取得**

神奈川県国保連合会ホームページの「障害福祉サービス事業者のみなさまへ」に掲載されているリンクから、かながわシステムマニュアルをダウンロードします。

《対象マニュアル》

- ・かながわシステム概要マニュアル
 - ・かながわシステム環境設定マニュアル
- 《障害福祉サービス事業者のみなさまへ》

URL : <https://www.kanagawa-kokuho.or.jp/sienjigyo/index.html>

② **かながわシステムを使用する準備**

かながわシステム環境設定マニュアルに従い、下記 i ～ ii の作業を実施します。

i. ご利用環境の確認・設定

手順：マニュアル内の「第 1 章 かながわシステムのご利用にあたって」を参照

ii. かながわシステムへのログイン準備

手順：マニュアル内の「第 2 章 システムにログインするまでの流れ」を参照

③ **かながわシステムマニュアル（全量）の取得**

かながわシステムへログイン後、「マニュアル等ダウンロード」画面から、かながわシステムマニュアル（全量）、請求情報作成ツールをダウンロードします。

《対象マニュアル等（①でダウンロード済のマニュアルは除く）》

- ・かながわシステム操作マニュアル（事業所向け）
- ・請求情報作成ツール操作マニュアル
- ・請求情報作成ツール

《かながわシステム》

URL : <https://www.independence-support-kanagawa.jp/kkgswebapjg>

（②の環境設定を行い、電子証明書をPCに導入した状態でないと、ログイン画面にアクセスがすることができませんのでご注意ください）

④ **請求情報作成ツールを使用する準備**

請求情報作成ツール操作マニュアルに従い、下記 i の作業を実施します。

i. ご利用環境の確認・設定

手順：マニュアル内の「第 2 章 請求情報作成ツールを使用する準備」を参照

テスト版：2023年2月末頃に配布予定

正式版：2023年4月10日頃に配布予定

＜重要＞

※テスト版は4ページに記載した操作テストで使用いただくものです。架空の単位数等が含まれるため、実際の請求内容とは異なる場合があります。

※テスト版から正式版へのデータ引継ぎはできません。

令和5年5月請求からの請求に必要な利用者情報の登録等は、
[正式版]のダウンロード後に行ってください。

次期システム利用の事前準備（作業概要②）

◆ システム環境設定（電子請求受付システム／取込送信システム）

作業概要

- 電子請求受付システムを使用する準備
- 取込送信システムを使用する準備

操作方法 について

一部事業所のみ作業（地域生活支援事業のみ実施されている事業所）

① 電子請求受付システムマニュアル等の取得

電子請求受付システムのホームページから、ログイン後、電子請求受付システムに関するマニュアルをダウンロードします。

《対象マニュアル》

- ・障害者総合支援電子請求受付システム導入マニュアル
- ・障害者総合支援電子請求受付システム操作マニュアル
- ・取込送信システム操作マニュアル

《電子請求受付システム総合窓口》

URL : <http://www.e-seikyu.jp/>

② 取込送信システムの取得

電子請求受付システムのホームページから、ログイン後、取込送信システムをダウンロードします。

《対象システム等》

- ・取込送信システム

※請求情報は「請求情報作成ツール」で作成する為、「簡易入力システム」は利用できませんので、ご注意ください。

《電子請求受付システム総合窓口》

URL : <http://www.e-seikyu.jp/>

③ 電子請求受付システムを使用する準備

障害者総合支援電子請求受付システム導入マニュアル及び操作マニュアルに従い、下記 i ～ ii の作業を実施します。

- i. 導入準備作業
- ii. 電子証明書の取得

④ 取込送信システムを使用する準備

障害者総合支援電子請求受付システムマニュアルに従い、下記 i の作業を実施します。

- i. 取込送信システムのセットアップをする。

手順：電子請求受付システム導入マニュアルの「3.3.3取込送信システムのセットアップ」を参照の上、取込送信システムのセットアップを実施します。

次期システム利用の事前準備（作業概要③）

◆ 操作テスト

作業概要	<ul style="list-style-type: none">● 「請求情報作成ツール」を用いた請求情報等データの作成操作の確認● 次期システムへの請求情報等データのアップロード操作の確認（2023年3月末まで）
操作方法について	<p>システム環境設定の完了後、「請求情報作成ツール操作マニュアル」、「かながわシステム操作マニュアル（事業所向け）」、「電子請求受付システム操作マニュアル（取込送信編）」をを参照し、操作テストを実施してください。</p>
	<div><div>地域生活支援事業におけるテストを実施する場合</div><div><div>◆参照マニュアル</div><ul style="list-style-type: none">・実績記録票・請求情報の作成 請求情報作成ツール操作マニュアル ↳第4章 地域生活支援事業に関する請求業務・実績記録票の(新)かながわシステムへの送付 かながわシステム操作マニュアル（事業所向け） ↳第4章 地域生活支援事業に関する請求業務・請求情報の電子請求受付システムへの送付 障害者総合支援電子請求受付システム導入マニュアル 障害者総合支援電子請求受付システム操作マニュアル 取込送信システム操作マニュアル 〓テストID（TJ〓を使って送付してください。</div></div> <div><div>県・市町村単独事業におけるテストを実施する場合</div><div><div>◆参照マニュアル</div><ul style="list-style-type: none">・請求情報の作成 請求情報作成ツール操作マニュアル ↳第3章 県・市単独事業に関する請求業務・請求情報の(新)かながわシステムへの送付 かながわシステム操作マニュアル（事業所向け） ↳第3章 県・市単独事業に関する請求業務</div></div>

【注意事項】

- ① 本操作テストにおいては[テスト版]の請求情報作成ツールを使用します。実運用開始前に正式版の請求情報作成ツールを改めて提供します。正式版へ切り替えの際、データの引継ぎができませんので、**ご注意ください。**
- ② 請求情報作成ツールにて地域生活支援事業の実績記録票を作成する場合、サービス提供年月には2023年4月以降の年月のみが指定可能です。本操作テストにおいては、2023年4月以降の提供年月で作成してください。
- ③ 本操作テストにて作成いただく請求情報や実績記録票の内容について、指定はありません。システム切替後のデータ作成が円滑に実施できるよう、操作方法や作成されるデータの内容についてご確認ください。
- ④ 本操作テストのテスト範囲は、作成した請求情報等のアップロードまでです。その後のシステム操作は行うことができませんのでご注意ください。また、アップロードされたファイルは定期的に削除する予定ですので、併せてご注意ください。
- ⑤ 本操作テスト期間中に請求情報作成ツールのバージョンアップが必要となった場合、次期かながわシステムの「お知らせ」にて通知しますので、ご確認ください。
※かながわシステム操作マニュアル（事業所向け）「5.1 お知らせを確認する」を参照。

＜お問い合わせ窓口＞

神奈川県国民健康保険団体連合会 障害者支援係

電話番号：045-329-3416

お問い合わせ対応時間：8:30～17:15（土日祝日、年末年始を除く）